





Aktion:

(Un)verzettelt!



Anleitung:


1. Drucke diese Vorlage aus.
2. Gestalte deine Einkaufsliste.

Wenn die Einkaufsliste für deine Oma oder deinen Opa ist, dann:

- Schreibe groß und deutlich. Nimm dir etwas Zeit dafür.
- Male die Lebensmittel auf Seite 3 aus, die eingekauft werden sollen.
- Schneide sie aus und klebe sie neben die Lebensmittel, die du aufgeschrieben hast.
- Wenn ein Lebensmittel fehlt, dann male es selbst auf.

Viel Spaß beim Einkaufen, Kochen und Backen mit deinen Großeltern!

Deine AFi-KiDS



Diese Bastelanregungen werden bereitgestellt durch:

Alzheimer Forschung Initiative e.V.
Kreuzstraße 34
40210 Düsseldorf

Tel.: 0800-2004001 (gebührenfrei)
Fax: 0211-86206611

E-Mail:
info@alzheimer-forschung.de

Spendenkonto:
Bank für Sozialwirtschaft Köln
IBAN: DE19 3702 0500 0008 0634 00
Stichwort: AFi-KiDS

Einkaufsliste



A vertical column of horizontal lines for writing, starting from the top of the first dashed box and continuing down to the bottom of the last dashed box. There are 18 lines in total.

A vertical column of dashed rectangular boxes, each containing a horizontal line for writing. There are 18 boxes in total, arranged in a single column.

A vertical column of horizontal lines for writing, starting from the top of the first dashed box and continuing down to the bottom of the last dashed box. There are 18 lines in total.

